

Nutzung der Digitalen Bibliothek



Foto: geralt / CC0 / <https://pixabay.com/de/tablet-h%C3%A4nde-halten-b%C3%BCcher-1632908/>

Inhalt

Installationsanleitung für das Programm Adobe Digital Edition	2
Registrierung für die Digitale Bibliothek	5
Bücher herunterladen	6

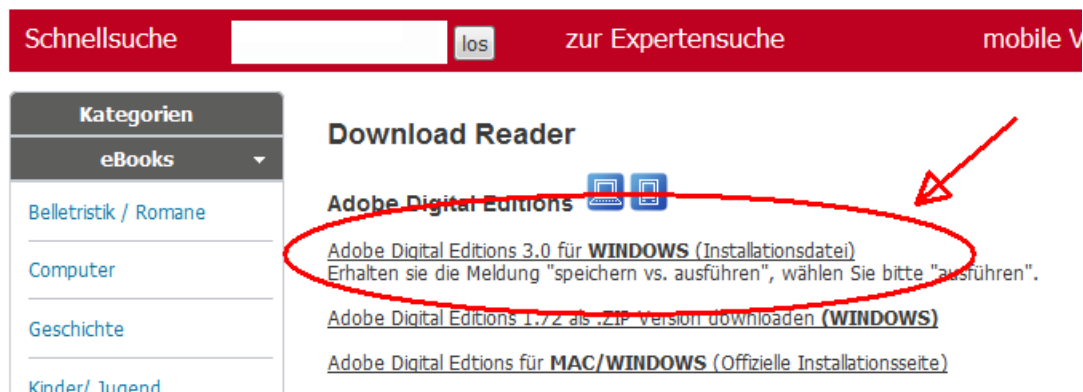
Installationsanleitung für das Programm *Adobe Digital Edition*

Das Programm Adobe Digital Edition (ADE) ist notwendig um die Bücher nutzen zu können.

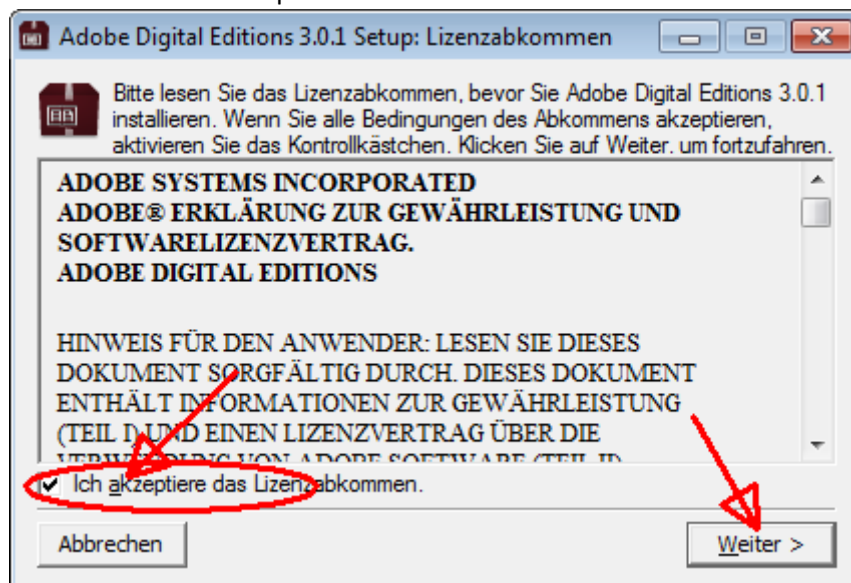
- Homepage der digitalen Bibliothek aufrufen: <http://ak.ciando.com>
- Rechts oben auf „Get Adobe Digital Edition „ klicken



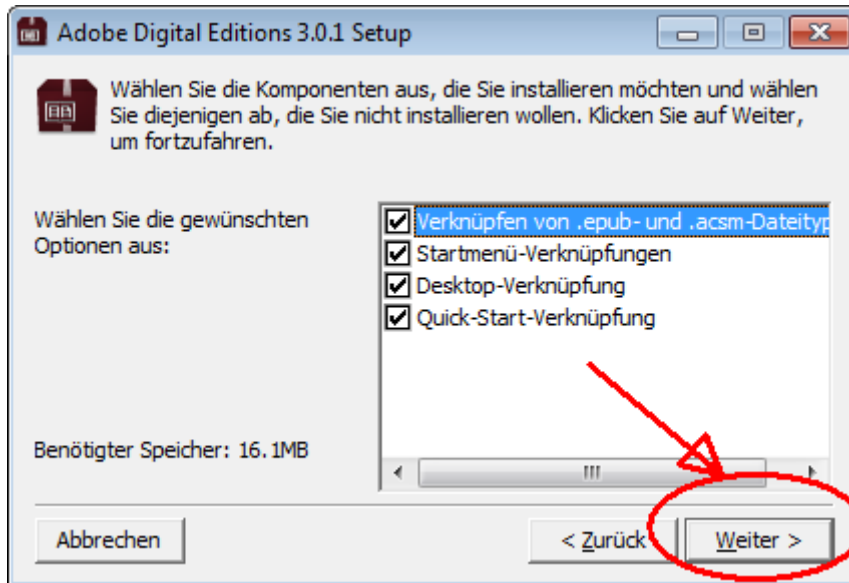
- Die Software Adobe Digital Edition 3.0 herunterladen



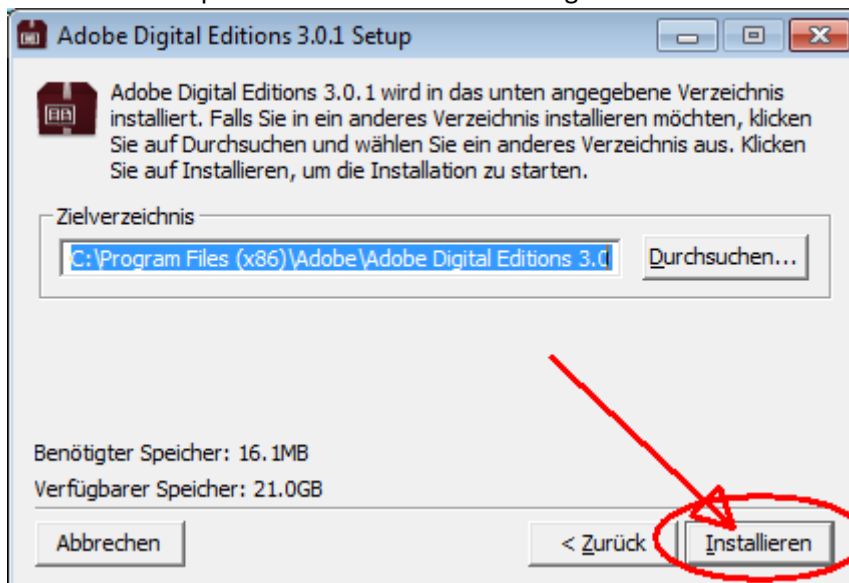
- Die Datei (ADE_3.0_Installer.exe) nach dem Herunterladen starten.
- Lizenzabkommen akzeptieren und auf weiter klicken



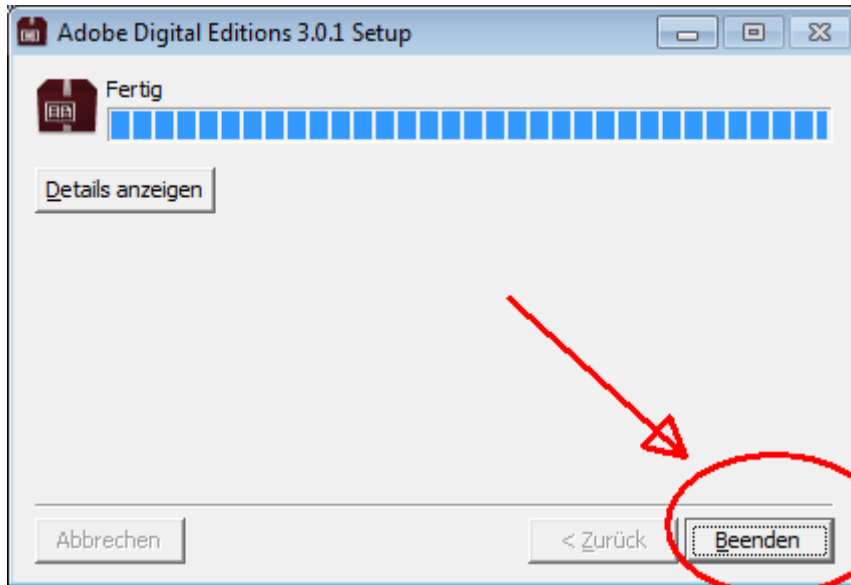
- Optionen nicht ändern und auf weiter klicken




- Der Installationspfad muss im Normalfall nicht geändert werden und auf installieren klicken



- Nach der Installation auf „Beenden“ klicken



- Am Desktop das Icon „Adobe Digital Edition anklicken um den eBook-Reader zu starten



Registrierung für die Digitale Bibliothek

Abhängig vom Wohnort muss eine Registrierung auf der Webseite der entsprechenden Arbeiterkammer durchgeführt werden. Meistens erreicht man den Link nach Aufruf der Webseite (z.B. Arbeiterkammer Steiermark) indem man im Bereich der Fußzeile in der Spalte „Service“ auf „Digitale Bibliothek“ klickt und den Anweisungen folgt.

Die direkten Links (Stand Jänner 2018):

- [Registrierung AK Burgenland >>](#)
Info [AK Burgenland >>](#)
- [Registrierung AK Kärnten >>](#)
Info: [AK Kärnten >>](#)
- [Registrierung AK Niederösterreich >>](#)
Info: [Niederösterreich >>](#)
- [Registrierung AK Oberösterreich >>](#)
Info [AK Oberösterreich >>](#)
- [Registrierung AK Salzburg >>](#)
Info [AK Salzburg >>](#)
- [Registrierung AK Steiermark >>](#)
Info [AK Steiermark >>](#)
- [Registrierung AK Tirol >>](#)
Info [AK Tirol >>](#)
- [Registrierung AK Vorarlberg >>](#)
Info [AK Vorarlberg >>](#)
- [Registrierung AK Wien >>](#)
Info [AK Wien >>](#)

Bücher herunterladen

- Buch suchen

Heilberufe Physiotherapie Pneumologie/HNO Psychiatrie Katgeber Rheumatologie
Sonstiges Sportmedizin Studienliteratur Urologie Zahnmedizin

Medizin / Gesundheit

Sortierung **Bestleihen** 1 2 3 4 5 6 7 8 von 51 Treffer 10 ▼



Die Geheimnisse unseres Gehirns
von: Alain Lieury
Springer Spektrum, 2013
Format: PDF, auch als Online-Lesen

Wie viel Medizin überlebt der Mensch?
von: Günther Loewit
Haymon, 2012

eBook anfordern

- Einloggen

AK BIBLIOTHEK DIGITAL **eBooks powered by ciando**

Schnellsuche los zur Expertensuche mobile Version  

Bestehende Nutzer

Bitte geben Sie Ihre Zugangsdaten ein:

Hinweis für AK-Wien Nutzer:
Bitte setzen Sie Ihr Passwort neu. Weitere Infos unter https://wien.arbeiterkammer.at/service/bibliothek/account_aktivieren.html.

Ihr Login:

Ihr Passwort:

weiter

AK-Bücherei Eisenstadt
Tel.: 02682 740 3163

AK-Bibliotheken Kärnten
Tel.: 050 477 5000

- Die Ausleihzeit auswählen und auf die Schaltfläche „weiter“ klicken.

Meine Medien

Diese Medien können Sie ab sofort kostenlos herunterladen und / oder online nutzen. Bitte beachten Sie, dass ungenutzte Titel automatisch nach 30 Minuten aus diesem Bereich gelöscht werden. Ungenutzte vorgemerkte Titel werden nach Ablauf einer Frist von 72 Stunden nach Bereitstellung gelöscht.

Die Geheimnisse unseres Gehirns
von: Alain Lieury
Bitte wählen Sie Ihre Ausleihzeit

Ausleihzeit ▼
Ausleihzeit
7 Tage
14 Tage
21 Tage

6279 KB

weiter ▶

- Im Downloadfester auf „eBook Download starten“ klicken

Download

Im Folgenden wird der gewünschte Download vollzogen und der Titel automatisch von Adobe Digital Editions heruntergeladen und angezeigt.

Bitte vergewissern Sie sich, dass der kostenlose eBookreader Adobe Digital Editions auf Ihrem Rechner installiert ist, bevor Sie 'Download starten!' klicken.

Adobe Digital Editions für **WINDOWS** (Installationsdatei)
Erhalten sie die Meldung 'speichern vs. ausführen', wählen Sie bitte 'ausführen'.

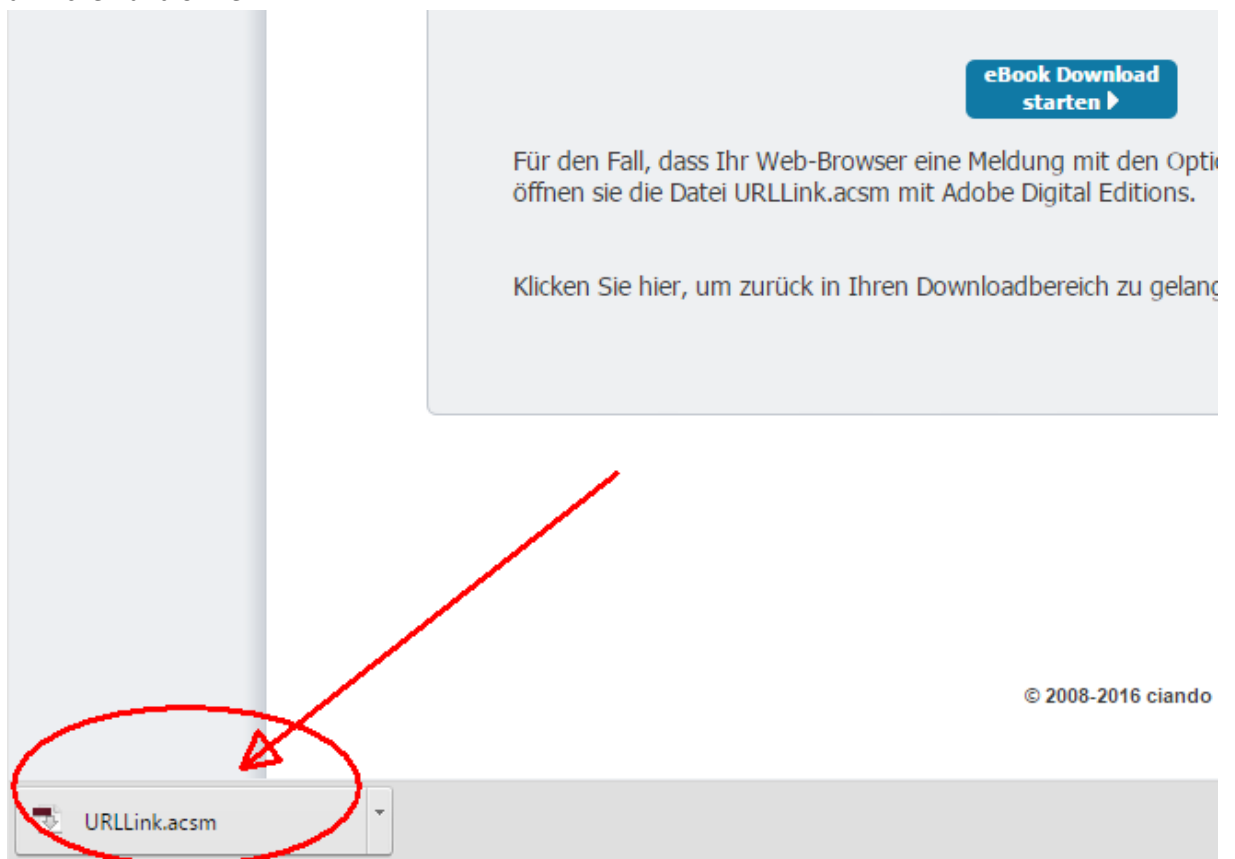
Adobe Digital Editions für **MAC** (Installationsseite)

eBook Download starten ▶

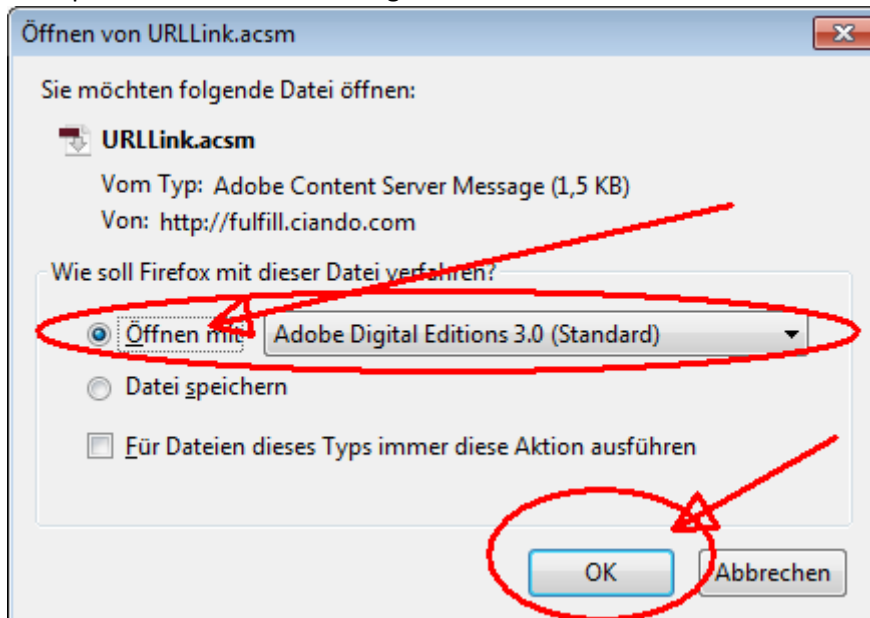
Für den Fall, dass Ihr Web-Browser eine Meldung mit den Optionen 'Datei öffnen' versus 'Datei speichern' anzeigt, öffnen sie die Datei URLLink.acsm mit Adobe Digital Editions.

Klicken Sie hier, um zurück in Ihren Downloadbereich zu gelangen

- Je nach Browser wird ein Download (URLLink.acsm) an einer Stelle angezeigt Diese Datei anklicken und öffnen



- Die Option Öffnen mit Adobe Digital Edition wählen und auf OK klicken



----- Einmalige Aktion (beim ersten Herunterladen eines Buches) -----

- Das erste Mal kommt eine Frage bzgl. Der Autorisierung: Nicht autorisieren und „Nächste“ klicken. Möchte man eBook auf einen anderen Computer / Reader übertragen kann eine Adobe-ID auch später hinzugefügt werden.

Computer-Autorisierung

Adobe® Digital Editions

Ihren Computer autorisieren

Durch die Autorisierung Ihres Computers haben Sie folgende Möglichkeiten:

- Mühelos Adobe DRM-geschützte Medien zwischen mehreren Computern und Mobilgeräten übertragen.
- Adobe DRM-geschützte Elemente auf Computer oder Mobilgeräten anzeigen (bis zu sechs).
- Inhalt anhand einer Sicherungskopie wiederherstellen, wenn Sie das Betriebssystem neu installieren müssen.

Wählen Sie einen eBook-Anbieter aus und geben Sie Anmelde-ID und Kennwort unten ein

eBook-Anbieter: Adobe ID [Adobe-ID erstellen](#)

Adobe-ID:

Kennwort: [Ich habe mein Kennwort vergessen](#)

☒ Ich möchte den Computer ohne ID autorisieren

- Auf „Autorisieren“ klicken

Computer-Autorisierung

Adobe® Digital Editions

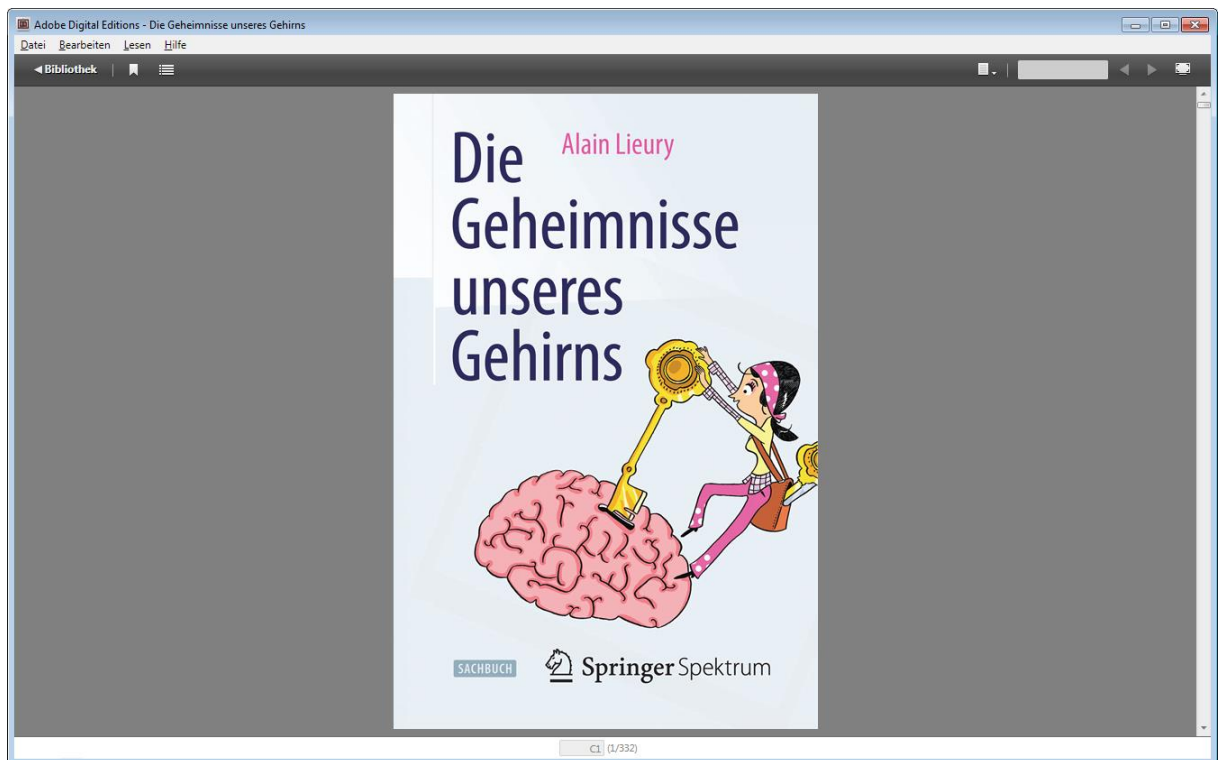
Autorisierung Ihres Computers ohne eine Anbieter-ID

Wenn Sie Ihren Computer ohne eine Anbieter-ID autorisieren, sind Adobe DRM-geschützte Medien, die Sie bereits heruntergeladen haben, oder später heruntergeladen werden, **nur auf diesem bestimmten Computer lesbar**. Diese Elemente können nicht auf anderen Computern oder Geräten gelesen werden und können nicht anhand einer Sicherungskopie wiederhergestellt werden, wenn Sie Ihr Betriebssystem neu installieren müssen.

Um Ihren Computer ohne eine Anbieter-ID zu autorisieren, klicken Sie auf die Schaltfläche **Autorisieren**.

----- Einmalige Aktion Ende (beim ersten Herunterladen eines Buches) -----

- Buch wird im eBook Reader Adobe Digital Edition angezeigt und kann durchgeblättert werden.



- Nach dem Klicken auf „Bibliothek“ kommt eine Übersicht der Bücher

